

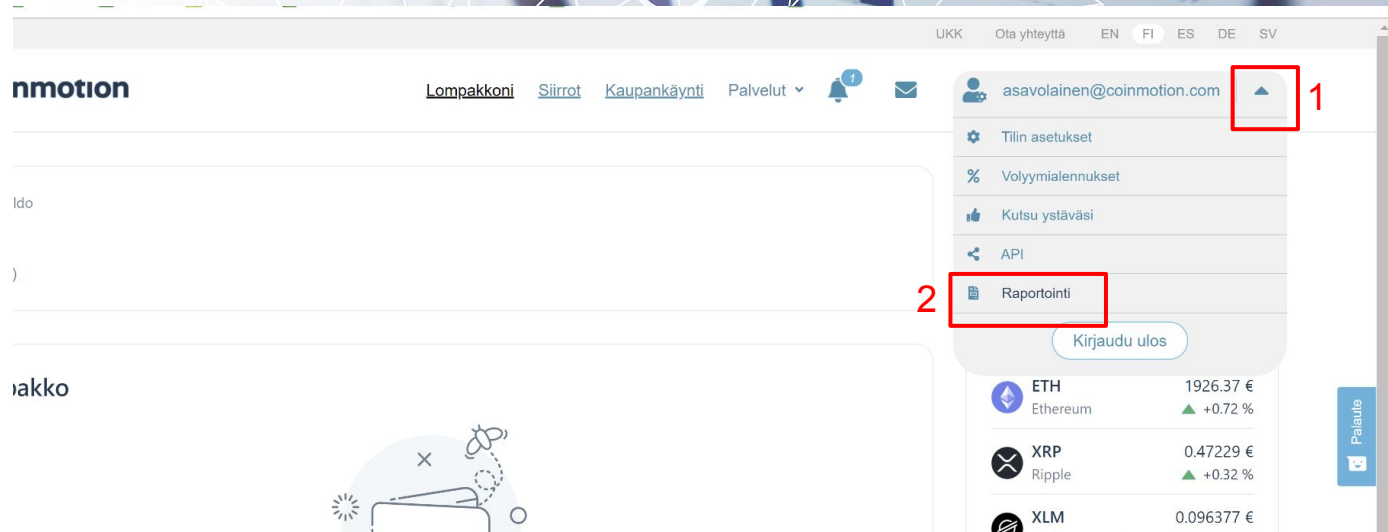


coinmotion

**Tapahtumahistorian
siirtäminen Divlyn
palveluun**

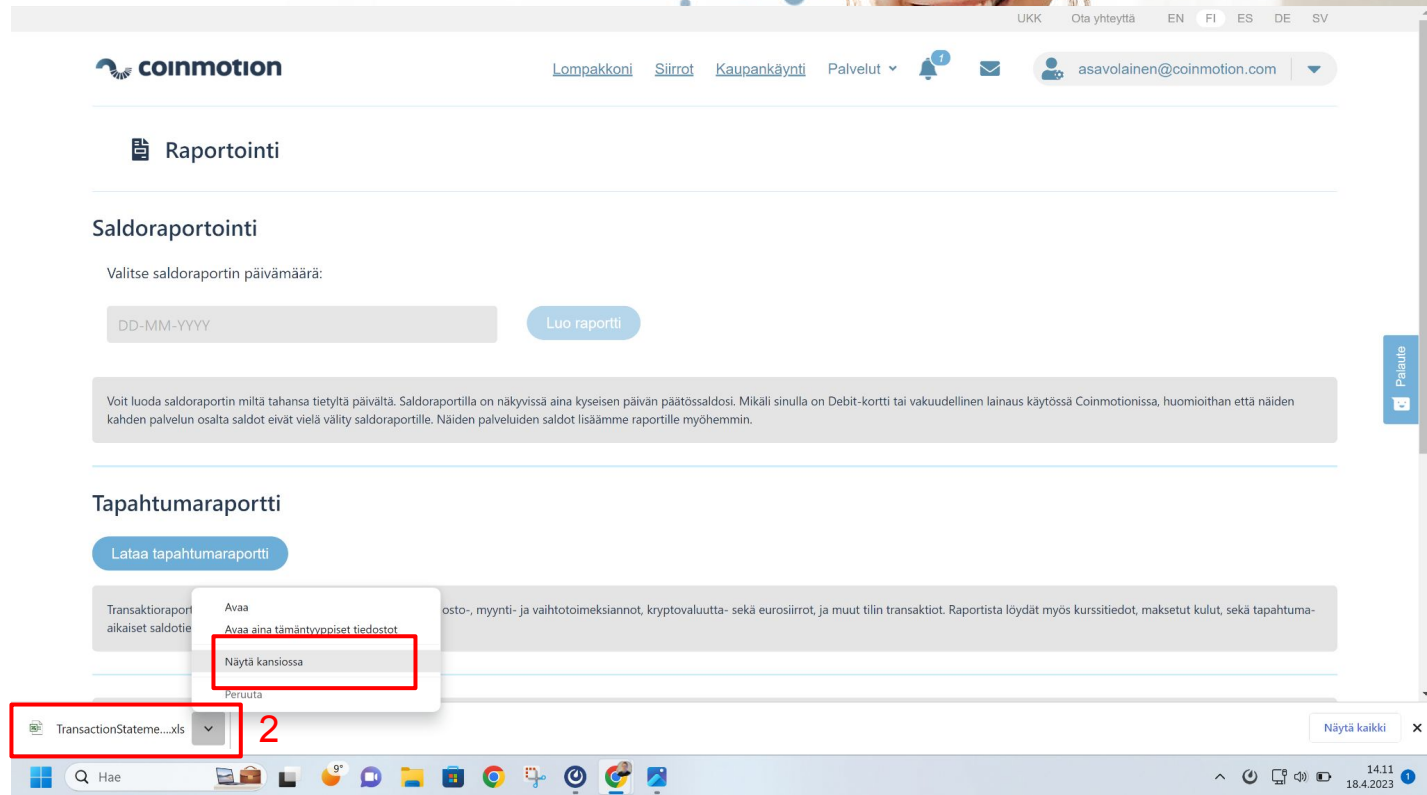
Divly (vaihe 1/13)

- Kirjaudu Coinmotion-tilillesi
- **1** Paina kolmiosta ja valitse alasvetovalikosta Raportointi
- **2** Paina tapahtumaraportin alapuolelta: Lataa tapahtumaraportti



Divly (2/13)

- 1 Tapahtumahistoria latautuu selaimen oikeaan ylänurkkaan tai vasempaan alanurkkaan
- 2 Paina hakasen alta näytä kansiossa



The screenshot shows the Coinmotion web application interface. At the top, there is a navigation bar with language options (UKK, Ota yhteyttä, EN, FI, ES, DE, SV) and a user profile dropdown for 'asavolainen@coinmotion.com'. Below the navigation bar, the main content area is titled 'Raportointi' (Reporting). Under this, there is a section for 'Saldoraportointi' (Balance Reporting) with a date selector (DD-MM-YYYY) and a 'Luo raportti' (Create report) button. A note below states that reports can be generated for any date, but only show data up to the end of the selected day. The next section is 'Tapahtumaraportti' (Transaction Report) with a 'Lataa tapahtumaraportti' (Download transaction report) button. A dropdown menu is open, showing options: 'Avaa' (Open), 'Avaa aina tämältyyppiset tiedostot' (Always open files of this type), 'Näytä kansiossa' (Show in folder), and 'Peruuta' (Cancel). The 'Näytä kansiossa' option is highlighted with a red box. Below the dropdown, a file named 'TransactionState....xls' is shown with a red box around it and a red number '1'. A red number '2' is placed next to the dropdown menu. The bottom of the screen shows a Windows taskbar with various icons and the system clock displaying 14:11 on 18.4.2023.

coinmotion

[Lompakkoni](#) [Siirot](#) [Kaupankäynti](#) [Palvelut](#) [asavolainen@coinmotion.com](#)

Raportointi

Saldoraportointi

Valitse saldoraportin päivämäärä:

DD-MM-YYYY [Luo raportti](#)

Voit luoda saldoraportin milta tahansa tietyltä päivältä. Saldoraportilla on näkyvissä aina kyseisen päivän päätössaldo. Mikäli sinulla on Debit-kortti tai vakuudellinen lainaus käytössä Coinmotionissa, huomioithan että näiden kahden palvelun osalta saldot eivät vielä välity saldoraportille. Näiden palveluiden saldot lisääme raportille myöhemmin.

Tapahtumaraportti

[Lataa tapahtumaraportti](#)

Transaktioraportti
aikaiset saldot

Avaa
Avaa aina tämältyyppiset tiedostot
Näytä kansiossa
Peruuta

1 TransactionState....xls 2

Näytä kaikki

14:11
18.4.2023

Divly (3/13)

- Ladatut tiedostot- alta löytyy nyt tapaumahistoria (älä sulje Ladatut tiedostot kansiota)
- Voit seuraavaksi aloittaa Divlyn käytön

UKK Ota yhteyttä EN FI ES DE SV

coinmotion [Lompakkoni](#) [Siirrot](#) [Kaupankäynti](#) [Palvelut](#) [asavalainen@coinmotion.com](#)

Raportointi

Saldoraportointi

Valitse saldoraportin päivämäärä:

DD-MM-YYYY

Luo raportti

Voit luoda saldoraportin milältä tahansa tietyltä päivältä. Saldoraportilla on näkyvissä aina kyseisen päivän kahden palvelun osalta saldot eivät vielä välity saldoraportille. Näiden palveluiden saldot lisäävät.

Tapahtumaraportti

Lataa tapahtumaraportti

Transaktioraportista löydät kaikki Coinmotion tilisi tapahtumat: osto-, myynti- ja vaihtotoimeksiannot, kryptovaluutta- sekä eurosiirrot, ja muut tilin transaktiot. Raportista löydät myös kurssitiedot, maksetut kulut, sekä tapahtumajärjestyksen.

Ladatut tiedostot

Uusi Lajittele Näytä

OS (C:) > Käyttäjät > AnttiSavolainen > Ladatut tiedostot

Hae: Ladatut tiedostot

| Nimi | Muokauspäivä | Tyyppi | Koko |
|---------------------------------------|-----------------|-----------------------|-------|
| TransactionStatement-20230418-1410... | 18.4.2023 14:10 | Microsoft Excel 97... | 7 kt |
| TransactionStatement-20230418-1105... | 18.4.2023 11:05 | Microsoft Excel 97... | 17 kt |

170 kohdetta 1 kohde valittu: 6,14 kt

TransactionState...xls

Näytä kaikki

Hae

14:58 18.4.2023

Divly (vaihe 4/13)

- 1 Paina aloita ja luo tili



divly.

Tuotteet

Lompakat & pörssit

Hinnasto

Vero-Oppaat

UKK

Kirjaudu Sisään

Aloita



Kirjaudu Google-tilillä

OR

Email

Email is required

Salasana

☐ Hyväksyn käyttöehdot

LUO TILI

Please see our [privacy notice](#) for information on how we process your personal data. This website uses cookies in accordance with our [cookie policy](#)

Divly (vaihe 5/13)

- Seuraavissa kohdissa määrität tilisi

1 Tervetuloa

2 Perusasetukset

Tervetuloa Divlyyn!

Olemme erittäin innoissamme, että olet päättänyt liittyä seuraamme! Laitetaan asiat toimintakuntoon mahdollisimman pian, jotta voit seurata osakesalkkuasi ja ilmoittaa verosi!

Jos näyttää siltä, että jäät jumiin, voit ottaa yhteyttä ystävälliseen asiakastukeemme napsauttamalla oikeassa alakulmassa olevaa chat-laatikkoa. ❤️

JATKA

1 Tervetuloa

2 Perusasetukset

Määritetään tilisi!

Divly erikoistuu paikallisten verosääntöjen tukemiseen useassa maassa. Jotta Divly voi auttaa, valitse maa, jossa maksat veroja.

Maa, jossa maksat veroja

Valuutta, jolla maksat veroja

Kieli
English

TALLENNA ASETUKSET

1 Tervetuloa

2 Perusasetukset

3 Mitä


Onnistui! Divly on erikoistunut Finland!

Divlyllä on kattava tuki maallesi, mikä helpottaa kryptojesi seuraamista ja verojesi ilmoittamista.

Aloittaaksesi

- Lisää lompakat & pörssit tuodaksesi transaktiohistoriasi.
- Tarkista transaktiosi ja muokkaa niitä tarvittaessa.
- Lataa veroraporttisi ja ilmoita verosi.

LISÄÄ LOMPAKOT



Divly (6/13)

- Paina lisää lompakko

divly

Koontinäyttö

Lompakot

Transaktiot


Veroraportti

Hanki 15 \$ alennus

KUTSU YSTÄVIÄ

TUMMA TILA

Koontinäyttö



Et ole vielä lisännyt lompakkoja.

LISÄÄ LOMPAKKOJA & PÖRSSEJÄ

Kotisivu

UKK

Vero-opaat


Talvikautekseen © 2022 Ragnares AB. Kaikki oikeudet pidätetään. Divly™.

15:05

18.4.2023

Divly (7/13)

- Aloita kirjoittamaan Coin- niin löydät Coinmotion-lompakon lisättäväksi.
- Paina Coinmotionin logoa



The screenshot shows the Divly app interface. On the left is a sidebar with navigation options: Koontinäyttö, Lompakot, Transaktiot, and Veroraportti. The main area is titled 'Lisää Lompakot & pörssit'. Below this is a search bar containing the text 'coin'. A grid of wallet and exchange logos is displayed below the search bar. The Coinmotion logo, which features a stylized blue and green swirl, is highlighted with a red rectangular box. Other logos visible include Coinbase, KuCoin, Bitcoin (BTC), Coinbase Pro, LocalBitcoins, Coincheck, bitcoin.de, Coinbase Wallet, CoinPayments, CoinSpot, CoinCorner, Coinomi, Coin98 (C98), DMM Bitcoin, and CoinEx. At the bottom of the app, there is a footer with links for 'Kotisivu', 'UKK', and 'Vero-opaat', along with a copyright notice: 'Tekijänoikeus © 2022 Ragnares AB. Kaikki oikeudet pidätetään. Divly™'. The Windows taskbar is visible at the very bottom of the image.

Divly (8/13)

- Ota ladatut tiedostot esille
- Raahaa tapahtumahistoria punaisella merkattuun kohtaan
(Paina pohjassa hiiren näppäintä tapahtumahistoria päällä ja siirrä se laatikkoon vapauttamalla hiiren painike)

The screenshot shows the Divly web application interface. The main heading is "Lisää Lompakat & pörssit". Below it, there's a section for "Coinmotion" with tabs for "TIEDOSTON TUONTI" and "TYHJÄ LOMPAKKO". The "TIEDOSTON TUONTI" tab is active, showing instructions: "Lataa tiedosto", "Seuraa oikealla olevia ohjeita ladataksesi oikean Divlyn tukeman tiedoston.", and "Raahaa ja pudota tiedosto alla olevaan latausruutuun tuodaksesi transaktiosi." Below the instructions is a large blue box with a white square placeholder and the text "The upload starts when you...". A red box highlights this area, and a red arrow points to it from a file explorer window. The file explorer window shows a list of files, including "TransactionStatement-20230418-1410..." and "TransactionStatement-20230418-1105...".

Ohjeet

Coinmotion-verojen laskemiseksi lataa vain Coinmotionin transaktiohistoriasi Divlyyn, ja Divly laskee kaikki puolestasi. Lataa viimeisin XLSX-tiedosto aina, kun haluat päivittää transaktiot.

Vaiheittainen ohje:

Ladattavat tiedostot


| Nimi | Muokauspäivä | Tyyppi | Koko |
|---------------------------------------|-----------------|-----------------------|-------|
| TransactionStatement-20230418-1410... | 18.4.2023 14.10 | Microsoft Excel 97... | 7 kt |
| TransactionStatement-20230418-1105... | 18.4.2023 11.05 | Microsoft Excel 97... | 17 kt |

170 kohdetta 1 kohde valittu: 6,14 kt

Suomessa, tai verotetaanko niitä ollenkaan. Siksi tarjoamme myös hyödyllisen [kryptovaluuttojen verotus -oppaan](#)

Divly (9/13)

- Paina vasemmasta laidasta Veroraportti
- Paina Hanki Veroraportti



Divly has partnered with Coinmotion! - A 20 % discount on all tiers has been applied to your account!

divly

Veroraportti

PÄIVITÄ TILI

Verovuosi
2022

Koontinäyttö

Lompakat

Transaktiot

Veroraportti

Pääomatulot 2022
Luettelo valuutoista, joista olet saanut voittoa tai tappiota vuonna 2022.

Tunnisteiden yhteenvedo 2022
Eri transaktiotunnisteiden kokonaisarvo EUR vuonna 2022

Tunniste Summa

Valmiina lähetettäväksi vuodelle 2022?

- ✓ Olen täittänyt kaikki transaktioni vuoden 2022 loppuun
- ✓ Olen merkinnyt staking -palkinnoista jne. vuoden 2021 loppuun 2022 loppuun
- ✓ Olen tarkistanut ja hyväksynyt kaikki varoitukset vuoden 2022 loppuun

HANKI VERORAPORTTI 2022

Tiedostosi

| Luontipäivä | Tiedoston nimi |
|-------------|----------------|
|-------------|----------------|

Kotisivu UKK Verooppaat

Tekijänoikeus © 2022 Ragnaros AB. Kaikki oikeudet pidätetään, Divly™.

Kotisivu UKK Verooppaat

15.19
18.4.2023

Divly (vaihe 10/13)

- 1 Valitse tapahtumien määrän mukaan sopivin laajuus

divly

Koontinäyttö

Lompakot

Transaktiot

Veroraportti

Hanki 15 \$
alennus
KUTSU YSTÄVIÄ

Hinnasto

PÄIVITÄ TILI



Olet tällä hetkellä FREE-tasolla. Maksullisen tason hintasi perustuu 8 tapahtumaan, jotka olet tuonut vuodelle 2022.

CASUAL

~~\$49~~ **\$39**

Ainutkertainen maksu verovuodelle

- ✓ 200 transaktiota
- ✓ Rajaton määrä lompakkoja
- ✓ Rajaton määrä veroilmoituslatauksia
- ✓ Suomen hankintameno-olettaman sääntö
- ✓ Osakesalkun seuranta
- ✓ Sähköposti- ja chat-tuki
- ✗ Mukautetut ratkaisut

1

OSTA NYT

ENTHUSIAST

~~\$99~~ **\$79**

Ainutkertainen maksu verovuodelle

- ✓ 2 000 transaktiota
- ✓ Rajaton määrä lompakkoja
- ✓ Rajaton määrä veroilmoituslatauksia
- ✓ Suomen hankintameno-olettaman sääntö
- ✓ Osakesalkun seuranta
- ✓ Sähköposti- ja chat-tuki
- ✗ Mukautetut ratkaisut

OSTA NYT

Divly (vaihe 11/13)

- Valitse maksutapa

divly

Hinnasto

Verovuosi 2022 (nykyinen verokausi)

MAKSUVAIHTOEHDOT

Olet valinnut CASUAL suunnitelman vuodelle Verovuosi 2022 (nykyinen verokausi).

Divly hyväksyy maksuja luottokortilla tai kryptovaluutalla. Jos sinulla on kiire, suosittelemme maksamaan luottokortilla, koska kryptomaksujen käsittelyssä voi kestää muutama tunti.

MAKSA LUOTTOKORTILLA

MAKSA KRYPTOLLA

Hanki 15 \$ alennus KUTSU YSTÄVIÄ

TUMMA TILA

OSTA NYT

OSTA NYT

Divly (vaihe 12/13)

- 1 Syötä kortin tiedot ja maksa. Palaa Divlyn tilillesi klikkaamalla sinisellä olevaa tekstiä 2

divly.

Hinnasto

Payment successful! Please click [here to go back to your Divly account](#)

2

1

← divly.

Maksa myyjälle Ragnaros AB (Divly)

39,20 \$



Divly Tax Report - Casual 49,00 \$
Access and download your crypto tax report from Divly.

Valisumma 49,00 \$

Coinmotion Discount

–9,80 \$

20 % alennus

VAT (ALV 25 %) 7,84 \$

Maksettava kokonaissumma 39,20 \$

Powered by stripe | Ehdot | Tietosuojaj

Maksa kortilla

Sähköposti

Kortin tiedot

1234 1234 1234 1234



KK / VV

CVC-koodi

Kortissa oleva nimi

Maa tai alue

Suomi



☐ Tallenna tietoni turvallisesti yhden napsautuksen maksamista varten

Maksa nopeammin palvelussa Ragnaros AB (Divly) ja kaikkialla, missä Link on hyväksytty.

Maksa

Divly (vaihe 13/13)

- Valitse Finish Tax Report ja paina Generate

Paina punaisen laatikon sisällä olevaa tekstiä ja tallenna veroraporttisi tietokoneellesi

Valitse luotavat veroraporttitiedostot

Valitse yksi tai useampi luotava tiedostotyyppi. Löydät tiedostosi kohdassa Tiedostosi



File name



Finnish Tax Report PDF



Yearly transaction list (pdf & csv)

GENERATE

HANKI VERORAPORTTI 2022

[Mitä Divly-veroraporttiin kuuluu?](#)

Tiedostosi

Luontipäivä

Tiedoston nimi

2023-04-24
12:49:24

2022-Finnish Tax Report PDF_7819-
1682340564.pdf

Riviä sivulla:

5

1-1 of 1



Divly

- Tässä kuvakaappaus veroraportista, jonka voit toimittaa omaverossa verottajalle.

Päaset aloittamaan divlyn käyttämisen osoitteessa:

<https://divly.com/fi/?ref=Coinmotion>

Veroviranomainen tarjoaa mahdollisuuden ilmoittaa koko vuoden myyntitiedot kerralla, jos ilmoitat voittonsi tiedot erikseen tappioista. Voit ilmoittaa nämä kohdassa **Muut tulot** → **Luovutusvoitot**. Napsauta **Lisää uusi luovutus** ja valitse **Virtuaalivaluutat**. Ilmoita voitot ja tappiot erikseen alla olevan taulukon tietojen mukaisesti.

| Step 1: Declare profits | Amount (EUR) |
|--|--------------|
| Selling date / Luovutuspäivä | 31.12.2022 |
| Selling price / Myyntihinta | 929.46 |
| Acquisition price or undepreciated acquisition cost / Hankintahinta tai poistamaton hankintameno | 197.34 |
| Property acquisition costs / Omaisuuden hankkimisesta aiheutuneet menot | 0.00 |
| Selling costs / Myyntikulut | 2.00 |

| Step 2: Declare losses | Amount (EUR) |
|--|--------------|
| Selling date / Luovutuspäivä | 31.12.2022 |
| Selling price / Myyntihinta | 0.00 |
| Acquisition price or undepreciated acquisition cost / Hankintahinta tai poistamaton hankintameno | 0.00 |
| Property acquisition costs / Omaisuuden hankkimisesta aiheutuneet menot | 0.00 |
| Selling costs / Myyntikulut | 0.00 |

| Summary of profits and losses | Amount (EUR) |
|-------------------------------|---------------|
| Total profits | 730.12 |
| Total losses | 0.00 |
| Net profit or loss | 730.12 |